


# Turnitin(턴잇인) Self Checking 방식 교수자용 매뉴얼

턴잇인 코리아



# Contents

1. 회사 및 제품 소개
2. Turnitin Webpage - 교수용
  - \* 로그인 및 계정 생성
  - \* 나만의 비밀번호 설정
  - \* 클래스 개설 및 관리
  - \* 과제 생성
  - \* 자료 제출
3. 작성된 자료 업로드
4. Originality Check (유사도 검사)
  - \* 기본 화면
  - \* 출처확인
  - \* 필터 적용
  - \* 출처 제외
  - \* 텍스트 전용 보고서
5. Q&A
  - \* 대표 질문
  - \* 비밀번호 분실 시

1

# 회사 및 제품 소개

# 1. iParadigms LLC 소개



연구자, 교수자, 수학자, 컴퓨터 프로그래머 그룹이 함께 인터넷 표절방지와 교육 공학 발전을 위하여 Plagiarism.org 로 1996년 설립



## <History>

- \* 창업자 - 존 베리 박사
- \* 1996년 UC Berkeley 대학생의 졸업논문 재사용을 모니터링 하기 위하여 컴퓨터 프로그램 제작 시작
- \* 1998년 Good Morning America, New York Times 등 국제적인 미디어들로부터 대서 특필
- \* Plagiarism.org는 지속적인 발전을 통해 인터넷 논문 표절 방지 시스템인 Turnitin 및 iThenticate를 출시



현재 전세계 130여 개국 11,000여 기관의 100만 교수자 및 3,000만 학생들이 Turnitin을 사용하여 표절 예방 목적으로 이용하고 있으며, **처벌 목적이 아닌 사전에 검사 결과를 바탕으로 스스로 표절을 예방하고 수준 높은 논문을 작성하는데 도움을 받을 수 있습니다.**





2

# Turnitin Webpage

## 2. Turnitin Webpage\_ 로그인 및 계정 생성



☆ A Turnitin account has been created for you. Here is your login information. | [관련편지검색](#)

추가기능 ▾    

보낸사람 : Turnitin No Reply 14,01,08 17:59 주소추가 수신차단

Dear

You have been enrolled in the Turnitin class "한국대학교" by your instructor,

Turnitin OriginalityCheck allows educators to check students' work for improper citation or potential plagiarism by comparing it against continuously updated databases. Every Originality Report provides instructors with the opportunity to teach their students proper citation methods as well as to safeguard their students' academic integrity.

To start using Turnitin, go to [http://www.turnitin.com/en\\_us/home](http://www.turnitin.com/en_us/home) and log in using the following temporary information:

Email address:

Password: ku8j78f9

Once you log in you will be taken through a step-by-step startup process, and you will also have the chance to change your password and any other personal information. Keep in mind that the temporary password above is case-sensitive; we recommend that you paste it directly into your browser.

Turnitin's Student Training will get you prepared and excited to use Turnitin. [Get started now.](#)

Thank you for using Turnitin,

The Turnitin Team

▶ 행정부서에서 일괄적으로 교수 계정 등록 또는 신청을 받을 예정이며 일괄적으로 등록 시 받게 될 메일 샘플 화면

\* 보내는 사람 : Turnitin No Reply

\* ID : 반드시 학교 계정 이메일 이용 (\*\*\*\*\*@hankook.ac.kr)

\* Password : (ex. d9876521 - 임시 비밀번호 -> 로그인 시 나만의 비밀번호로 변경 가능)

※ 주의 : 메일 미수신 시 스팸메일함 확인 및 "Turnitin No Reply"로 메일함 검색하시길 바랍니다

## 2. Turnitin Webpage\_ 로그인 및 계정 생성



turnitin.com/ko/home

한국어

계정 새로 만들기 로그인

turnitin

제품 특징 고객 파트너 행사 지원 전문 기사/미디어

Twitter에서 @TurnitinStatus 를 팔로우하여 서비스에 대한 새로운 소식을 확인하세요

작문 평가의 포괄

- ✓ 독창성 보증
- ✓ 보고서 채점
- ✓ 급우 평가 촉진

자세한 사항

Google Drive Dropbox

Google Drive와 Dropbox에서 파일을 업로드하세요

작품은 PowerPoint 프리젠테이션 형식으로 제출하세요

최신

로그인

이메일

비밀번호

로그인

패스워드 재설정

계정 새로 만들기

1. URL : <http://www.turnitin.com>, <http://www.turnitin.com/ko>

2. ID : Email ([xxxx@hankook.ac.kr](mailto:xxxx@hankook.ac.kr)), Password : 설정된 비밀번호 기입



## 2. Turnitin Webpage\_나만의 비밀번호 설정



시작하기 전에, 귀하의 사용자 정보를 확인하고 귀하가 패스워드를 변경할 기회를 드립니다. 자유롭게 패스워드를 바꾸시거나 기타 정보를 수정하시기 바랍니다. 단, 패스워드에는 적어도 한 개 이상의 글자와 한 개 이상의 숫자가 포함되어야 합니다.

완성 후 "다음"을 클릭하여 진행하십시오.

귀하의 이메일 \*

\*\*\*\*\*@hankook.ac.kr

신규 이용자 패스워드 \*

\*\*\*\*\*

새로운 패스워드 확인 \*

\*\*\*\*\*

secret question \*

보안용 질문을 선택하여 주십시오.

question answer \*

귀하의 이름 \*

길동

귀하의 성 \*

홍

next

▶ 비밀번호를 변경하는 화면으로 반드시 비밀번호 및 아래 필수항목을 입력한 후 Next버튼을 클릭

※ 필수항목

- 1) 신규 이용자 패스워드 : 나만의 비밀번호로 변경
- 2) 새로운 패스워드 확인 : 신규 패스워드 기입
- 3) secret question : 보안용 질문 선택.
- 4) question answer : 보안용 질문의 답 기입
- 5) NEXT 버튼 클릭 후 이용 약관에 동의  
“동의합니다 - 계속” 클릭

사용자 동의

사용자 동의서가 업데이트 되었습니다. 아래의 사용자 동의서를 읽어보시고 이에 동의하거나 반대하여 주시기 바랍니다.

Turnitin.com(이하 "사이트" 또는 서비스라 칭함)과 그 서비스는 iParadigms, LLC("iParadigms")가 관리하며 여기("사용자 계약서")에 명시된 조건, 고지사항을 사용자("귀하" 또는 "사용자")가 수정 없이 동의한다는 조건 하에 사용자에게 제공됩니다. 따라서 본 사용자 계약서를 수락하기 전에 주의 깊게 검토해야 합니다. 본 사용자 계약을 위반하는 경우 사이트 이용 권한이 자동으로 해지됩니다.

1. 조건 수락

귀하는 서비스를 사용하거나 조건을 수락 또는 동의한다고 클릭함으로써 이 사용자 계약을 수락하게 되고, 이러한 음

동의합니다 -- 계속

[동의하지않습니다 -- 로그인](#)

## 2. Turnitin Webpage\_클래스 개설 및 관리



The screenshot shows the Turnitin homepage. At the top, a navigation bar contains links: '홍길동' (highlighted with a red box), '사용자 정보', '메시지', '강사' (highlighted with a red box), '한국어' (highlighted with a red box), 'Roadmap', '도움', and '로그아웃'. Red arrows point from the '강사' and '한국어' boxes to labels '교수 계정 확인' and '언어 변경가능' respectively. Below the navigation bar, there are tabs: '대시보드', '모든 클래스' (selected), '계정 참여하기', and '계정 참여 (조교)'. The main content area has a heading '지금 보는 중: 홈' followed by an announcement. Below this is a large input field containing '한국대학교'. To the right of this field is a green button labeled '+ 클래스 추가' (circled in red and numbered 1). At the bottom of the input field area are three tabs: '모든 클래스', '만료된 클래스', and '활성화된 클래스'. A message at the bottom states: '이 계정에 추가된 클래스가 없습니다. 첫 번째 클래스를 추가하려면 여기를 클릭하십시오.'

•개인 정보에 관한 사항은 입력이 완료 시, 새로운 클래스를 추가하는 단계.

1) 클래스 추가 버튼을 클릭한다.

(클래스는 상위 폴더 개념이라고 볼 수 있으며 논문 검사 시 한 개이상의 클래스와 과제가 생성이 되어야 함)

Ex. 상위 폴더 개념 : “홍길동의 논문검사” (클래스), 하위 폴더 개념 : 논문검사\_국내용, 논문검사\_해외용.. (과제)

## 2. Turnitin Webpage\_클래스 개설 및 관리



클래스 환경

\* 클래스 유형

표준

\* 클래스 이름

논문검사

\* 등록 패스워드

1234

\* 과목 분야

공학 \* 컴퓨터 공학/프로그래밍 \*

\* 학생 소속 교육 기관

석사 \* 박사 \*

클래스 시작일

03-4월-2014

\* 클래스 종료일

2014년 10월 05일

취소

제출

클래스 생성

축하합니다! 새로운 클래스 논문검사가 이제 생성되었습니다.  
이 클래스에 학생들이 스스로 등록하려면, 귀하가 선택한 등록 패스워드와 Turnitin에 의해 만들어진 클래스 아이디가 올라가 학생들에게 필요합니다.

클래스 ID

7920998

등록 패스워드

1234

참고: 클래스 아이디를 잊으신 경우, 클래스 리스트에 있는 클래스 이름의 왼쪽에 있는 숫자를 찾으시면 됩니다. 클래스를 수정함으로써 등록 패스워드를 보거나 변경할 수 있습니다.

클래스에 들어가서 과제를 만들려면 클래스명을 클릭하십시오.

②

계속하기

- 1) 클래스 유형 : “표준” 선택
- 2) 클래스 이름 : 클래스 명을 기입 (ex. " 홍길동의 논문검사")
- 3) 등록 패스워드 : 4~12자의 간단한 암호 기입 (ex. "1234")
- 4) 과목분야 : 해당 검사자료의 분야를 선택 (ex. 분야가 없을 시 “기타” 선택)
- 5) 학생 소속 교육기관 : 석사 또는 박사 선택
- 6) 클래스 종료일 : 6개월에서 1년 사이로 설정 (ex. 논문제출일)
- 7) 모든 사항 기입 후 하단의 제출 버튼 클릭 -> 생성 시 우측 화면의 계속하기 클릭  
(클래스 ID는 Turnitin에서 자동적으로 부여되는 ID 임)




## 2. Turnitin Webpage\_클래스 개설 및 관리



한국대학교

+ 클래스 추가

①

클래스 ID	클래스명	상태	통계	편집	복사	삭제
7920998	논문검사	유료				

모든 클래스 만료된 클래스 활성화된 클래스

논문검사

클래스 홈페이지

+ 과제 추가

②

시작 마감 게시 상태 실행

보고서를 제출하기 전에 과제를 먼저 생성해야 합니다.

- 1) 논문검사란 클래스(상위 폴더)가 생성된 화면이며, 하위 폴더인 “과제”를 생성하기 위해 “논문검사”란 클래스명을 클릭한다.
- 2) 클릭 시 우측의 “과제 추가” 버튼을 클릭한다.

과제 유형을 선택하십시오

①

☒ 보고서 과제

☐ PeerMark 과제

☐ 수정 과제

☐ 성찰 과제

②

다음 단계

<두 번째 과제 생성 시 나타나는 화면>

(처음 생성 시에는 이 화면이 보이지 않음)

1) 보고서 과제 (Paper Assignment)

: Self Checking에서는 이 과제만 선택 후  
하단의 “다음 단계” 버튼 클릭

-----  
\*참고 사항\*

2) PeerMark 과제 (Peer Mark Assignment)

: 강사가 선택한 질문을 기준으로 동료이용자의  
Report 를 서로 평가할 수 있는 과제 형식

3) 수정 과제 (Revision Assignment)

: 처음 제출했던 Repot 외에 새로운 Report를  
추가로 제출할 수 있게 하는 과제 형식

4) 성찰 과제 (Reflection Assignment)

: 작문 과정에서 배운 점에 대해 기재하고  
본인 Report의 피드백을 받는 과제 형식

## 2. Turnitin Webpage\_과제 생성



새로운 과제

①

과제 제목 ?  
논문검사\_국내용

점수값 ?  
0

택적 사항

②

시작일 ?  
2014년 04월 09일

시간 19 : 13

마감일 ?  
2014년 09월 30일

시간 23 : 59

게시일 ?  
2014년 09월 30일

시간 0 : 00

③

+ 옵션 환경

▶ 하위 폴더 개념인 “과제”의 상세 설정을 위한 화면

- 1) 과제 제목, 점수값 기입 (Ex. 논문검사\_국내용, 점수값 = 0)
- 2) 시작일 마감일 게시일 지정하며 마감일 게시일은 동일하게 설정.  
(마감일, 게시일 동일하게 설정 : ex. 14년 9월 30일)  
\*마감일, 게시일 설정은 앞서 설정한 클래스 종료일보다 이전 날짜로 설정)
- 3) 과제에 대한 세부 옵션 적용은 하단의 옵션 환경 클릭

## 2. Turnitin Webpage\_과제 생성



특별 지원을 입력하십시오 ?

마감일 이후의 제출을 허용하시겠습니까? ?

☒ 예

☐ 아니오

독창성 보고서

제출된 보고서를 위해 독창성 보고서를 작성하시겠습니까? ?

☒ 예

☐ 아니오

제출된 학생 보고서를 위해 독창성 보고서 작성 ?

즉시 첫 번째 보고서가 최종작업

즉시 (마감일 전까지 재제출 가능)

즉시 첫 번째 보고서가 최종작업

관련 서적 목록의 자료를 본 과제의 모든 보고서에 대한 유사성 지표에서 제외 시키시겠습니까? ?

☐ 예

☒ 아니오

인용된 자료를 본 과제의 모든 보고서에 대한 유사성 지표에서 제외 시키시겠습니까? ?

☐ 예

☒ 아니오

사소한 일치를 제외 시키시겠습니까? ?

☐ 예

☒ 아니오

학생들이 독창성 보고서를 볼 수 있도록 허용하시겠습니까? ?

☒ 예

☐ 아니오

보고서 제출 대상: ?

표준 보고서 보관함

검색 옵션: ?

☒ 학생 보고서 보관소

☒ 기관 보고서 보관소

※ 옵션 환경에서 “보고서 제출 대상” 란에 지적재산권 보호를 위하여 기본적으로 표준 보고서 보관함으로 설정되어 저장됨 (“보관소 없음” 선택 시 DB 에 저장되지 않고, 가령 1차 자료 업로드 후 동일 수정 파일 재 업로드 시 중복 검사가 되지 않음)

채점표 없음

채점표 관리자 시작하기

ETS® e-rater® Settings (Beta)

e-rater® 기술을 사용한 문법 검토 기능을 활성화하시겠습니까? ?

☐ 예

☒ 아니오

※ 바로 “제출” 버튼을 클릭하여도 무방하며 과제 설정에서 추후 과제의 환경 편집 가능

제출

3

## 작성된 자료 업로드



### 3. 작성된 자료 업로드

한국대학교

+ 클래스 추가

모든 클래스 | 만료된 클래스 | 활성화된 클래스

클래스 ID	클래스명	상태	통계	편집	복사	삭제
7920998	논문검사	유료				

논문검사

+ 과제 추가

클래스 홈페이지

시작	마감	게시	상태	상령
논문검사_국내용				
보고서	2014년 04월 09일 7:13PM	2014년 09월 30일 11:59PM	2014년 09월 30일 12:00AM	0 / 0 제출됨
			보기	추가 활동 ▼

1) 논문검사란 클래스 (상위 폴더)에 “논문검사\_국내용“이란 과제 (하위폴더)가 생성된 화면

2) 추후 다수의 과제를 생성하여 목적에 맞게 검사 가능함 (ex.논문검사\_해외용, 학회용, 논문 심사용 등)

3) 논문 검사 파일을 업로드 하기 위하여 “보기”를 클릭

### 3. 작성된 자료 업로드

논문검사\_국내용

수신함 | 보고계신 페이지: 새로운 보고서 ▾

파일 제출

	저자	제목	유사성	성적	답변	파일	보고서
--	----	----	-----	----	----	----	-----

이 과제 또는 과제 폴더에 대한 귀하의 수신함이 현재 비어 있습니다. 이 과제에 대해 보고서를 제출하려면 여기를 클릭하십시오.

1) 좌측의 파일 제출 버튼 클릭 시 업로드 및 검사 가능

### 3. 작성된 자료 업로드

제출: 단일 파일 업로드 ▾

단계 ● ○ ○

저자

미등록

복수 파일 업로드

잘라서 붙여넣기 업로드

Zip 파일 업로드

이름

길동

(가족) 성

홍

제출물 제목

샘플

무엇을 제출할 수 있습니까?

Turnitin에 업로드하고자 하는 파일을 선택:

이 컴퓨터에서 선택하기



Dropbox에서 선택하기



구글 드라이브에서 선택하기

업로드

취소

#### <자료 업로드 시 입력 화면>

1. 제출방법선택 : 단일 파일 업로드를 선택
2. 저자 : 미 등록학생을 선택
3. 이름 : 실제 논문저자 이름을 입력한다.
4. 성 : 실제 논문저자 성을 입력한다.
5. 제출물 제목 : 제출할 논문 제목을 입력한다.
6. 찾아보기 : “이 컴퓨터에서 선택하기” 버튼을 클릭 후  
검사할 파일을 선택한다.
7. "업로드" 버튼 클릭한다.

\* 단일 파일 업로드의 요건 : 20MB, 400 페이지 미만  
(파일 용량, 페이지가 많을수록 검사 시간 다소 소요)

#### \*허용 파일 유형

Microsoft Word, PowerPoint, WordPerfect, PostScript, TEXT  
PDF, HTML, RTF, OpenOffice (ODT), 한글 (HWP), Google  
Docs, 일반 텍스트

Image PDF 는 검사 불가 (ex. 스캔본, 워터마크)

### 3. 작성된 자료 업로드

제출: 단일 파일 업로드

단계 ●●○

처리중: 샘플.pdf

작성자:  
홍길동

과제 제목:  
논문검사\_국내용

제출물 제목:  
샘플



이는 2분 이하의 시간이 걸릴 것입니다. 기다려 주십시오...  
귀하는 이 과정의 완료를 확인하도록 요청받을 것입니다.

확인

취소

### 3. 작성된 자료 업로드

제출: 단일 파일 업로드

단계 ● ● ●

이 파일이 제출하려는 파일임을 확인하십시오...

작성자:  
홍길동

과제 제목:  
논문검사\_국내용

제출물 제목:  
샘플

파일명:  
샘플.pdf

파일 사이즈  
2.04M

페이지 수:  
54

단어 수:  
12547

글자 수:  
40695

« 5 페이지 »

목차	
1. 들어가며	1
2. 새로운 자료를 찾아낸 후의 첫 단계	2
2.1. 새로운 자료의 출처 (예: 학회지 또는 학술지)를 찾아낸 후	2
2.2. 새로운 자료의 출처 (예: 학회지 또는 학술지)를 찾아낸 후	3
2.3. 새로운 자료의 출처 (예: 학회지 또는 학술지)를 찾아낸 후	4
2.4. 새로운 자료의 출처 (예: 학회지 또는 학술지)를 찾아낸 후	5
3. 들어가며	6
4. 들어가며	7
5. 들어가며	8
6. 들어가며	9
7. 들어가며	10
8. 들어가며	11
9. 들어가며	12
10. 들어가며	13
11. 들어가며	14
12. 들어가며	15
13. 들어가며	16
14. 들어가며	17
15. 들어가며	18
16. 들어가며	19
17. 들어가며	20
18. 들어가며	21
19. 들어가며	22
20. 들어가며	23
21. 들어가며	24
22. 들어가며	25
23. 들어가며	26
24. 들어가며	27
25. 들어가며	28
26. 들어가며	29
27. 들어가며	30
28. 들어가며	31
29. 들어가며	32
30. 들어가며	33
31. 들어가며	34
32. 들어가며	35
33. 들어가며	36
34. 들어가며	37
35. 들어가며	38
36. 들어가며	39
37. 들어가며	40
38. 들어가며	41
39. 들어가며	42
40. 들어가며	43
41. 들어가며	44
42. 들어가며	45
43. 들어가며	46
44. 들어가며	47
45. 들어가며	48
46. 들어가며	49
47. 들어가며	50
48. 들어가며	51
49. 들어가며	52
50. 들어가며	53
51. 들어가며	54

확인

취소

제출하려는 파일의 미리보기(Preview)화면이 나오면

해당 파일이 맞는지 확인한 후 '확인' 버튼을 클릭

### 3. 작성된 자료 업로드

제출: 단일 파일 업로드

단계 ● ● ●

축하합니다 - 귀하의 제출이 완료되었습니다! 이것은 귀하의 디지털 수령증입니다. 본 수령증의 복사본을 문서보기창내에서 프린트할 수 있습니다.

작성자:  
홍길동

과제 제목:  
논문검사\_국내용

제출물 제목:  
샘플

파일명:  
샘플.pdf

파일 사이즈:  
2.04M

페이지 수:  
54

단어 수:  
12547

글자 수:  
40695

제출일:  
09-4월-2014 19:52 KST

제출 아이디:  
414805689

« 5 페이지 »

목차	
1. 들어가며	4
2. 제1장 서론	5
3. 제2장 본론	10
4. 제3장 결론	15
5. 참고문헌	16
6. 부록	17
7. 결론	18
8. 요약	19
9. 감사의 글	20
10. 결론	21
11. 요약	22
12. 감사의 글	23
13. 결론	24
14. 요약	25
15. 감사의 글	26
16. 결론	27
17. 요약	28
18. 감사의 글	29
19. 결론	30
20. 요약	31
21. 감사의 글	32
22. 결론	33
23. 요약	34
24. 감사의 글	35
25. 결론	36
26. 요약	37
27. 감사의 글	38
28. 결론	39
29. 요약	40
30. 감사의 글	41
31. 결론	42
32. 요약	43
33. 감사의 글	44
34. 결론	45
35. 요약	46
36. 감사의 글	47
37. 결론	48
38. 요약	49
39. 감사의 글	50
40. 결론	51
41. 요약	52
42. 감사의 글	53
43. 결론	54

과제 수신함으로 가기

다른 파일 제출

논문결과를 확인 하는 화면으로 이동

4

# Originality Check (유사도 검사)

## 4. Originality Check (유사도 검사)



홍길동 | 사용자 정보 | 메시지 | 감사 ▼ | 한국어 ▼ | Roadmap | ? 도움 | 로그아웃



대시보드

과제

학생

채점 기록부

라이브러리

캘린더

토론

환경설정

지금 보는 중: 홈 > 논문검사 > 논문검사\_국내용

### 이 페이지에 대한 안내

이는 귀하의 과제 수신했습니다. 보고서를 보려면 보고서의 제목을 클릭하십시오. 특정 독창성 보고서를 보려면 해당 독창성 보고서 아이콘을 클릭하십시오. 허수 아이콘이 보이면 아직 독창성 보고서가 생성되지 않았음을 뜻합니다.

### 논문검사\_국내용

수신했 | 보고서인 페이지: 새로운 보고서 ▼

파일 제출

Document 업로드 후 제출된 자료 옆의  
%, 막대 아이콘을 클릭 시 해당 자료의  
유사성 보고서를 볼 수 있는 Document Viewer 생성

GradelMark 보고서 | 과제 환경 편집

	저자	제목	유사성	성적	답변	파일	보고서 ID	날짜
	홍길동	샘플	53% 		•		414805689	2014년 04월 09일



## 4. Originality Check : 기본 화면

Originality

GradeMark

PeerMark

샘플  
저자: 홍길동

turnitin

53%

--

0/0

인터넷 출처

모든 출처 보기

개요 일치

\*본문의 총 단어 수 대비  
기존 출처와의 일치하는 단어 수의 비율  
(Ex. 100단어 기준 53단어 일치)

1

3

스마트폰 2기 시장 : 애플과 삼성전자가 Top tier로 자리매김

일본, 캐나다, 미국, 프랑스, 독일 및 영국과 같은 국가는 이미 스마트폰 판매 비중이 전체 휴대폰 판매량의 50%를 넘어섰다. 이러한 스마트폰의 시장 3 스마트폰 2기 시장 : 애플과 삼성전자가 Top tier로 자리매김 스마트폰 1기 시장은 니치 시장으로서 빠르게 성장했다. 그 속에서 이미 많은 준비를 해온 애플, 린, HTC 등 스마트폰 전문기업들이 해당 시기에 영향력을 발휘했다. 하지만 스마트폰 시장 이 대중 시장(Major Market)으로 전환되면서 스마트폰 전문기업들간의 경쟁이 심화되고 기존 기 업들의 스마트폰 시장 진입이 확대되는 등 초기 시장과는 사뭇 다른 모습을 보이고 있다. 3.가 애플: 제품 및 지역 포 트폴리오를 확대해 가며 당분간 성장 지속 전망 애플은 2011년 스마트폰 시장 대중화를 활용해 전년 대비 물량은 약 2배, 매출은 2배 이상 증가하였다. 애플은 매출 기준으로 2위인 삼성전자 대비 약 2배

스마트폰 1기 시장은 니치 시장으로서 빠르게 성장했다. 그 속에서 이미 많은 준비를 해온 애플, 린, HTC 등 스마트폰 전문기업들이 해당 시기에 영향력을 발휘했다. 하지만 스마트폰 시장 이 대중 시장(Major Market)으로 전환되면서 스마트폰 전문기업들간의 경쟁이 심화되고 기존 기 업들의 스마트폰 시장 진입이 확대되는 등 초기 시장과는 사뭇 다른 모습을 보이고 있다.

1) 본문에서 발견된 유사 부분은 하이라이트 된 색상 및 번호로 표시  
2) 하이라이트 된 부분 클릭 시 화면 상단에 출처 및 유사 부분 확인 가능

애플은 2011년 스마트폰 시장 대중화를 활용해 전년대비 물량은 약 2배, 매출은 2배 이상 증가하였다. 애플은 매출 기준으로 2위인 삼성전자 대비 약 2배의 성과를 내면서 1위 기업으로 자리매김했다.

2

knowledge.lg.co.kr

인터넷 출처

3%

3

celconsulting.co.kr

인터넷 출처

2%

4

165.243.187.156

인터넷 출처

1%

5

www.happycampus.com

인터넷 출처

<1%

6

seouljibu.or.kr

인터넷 출처

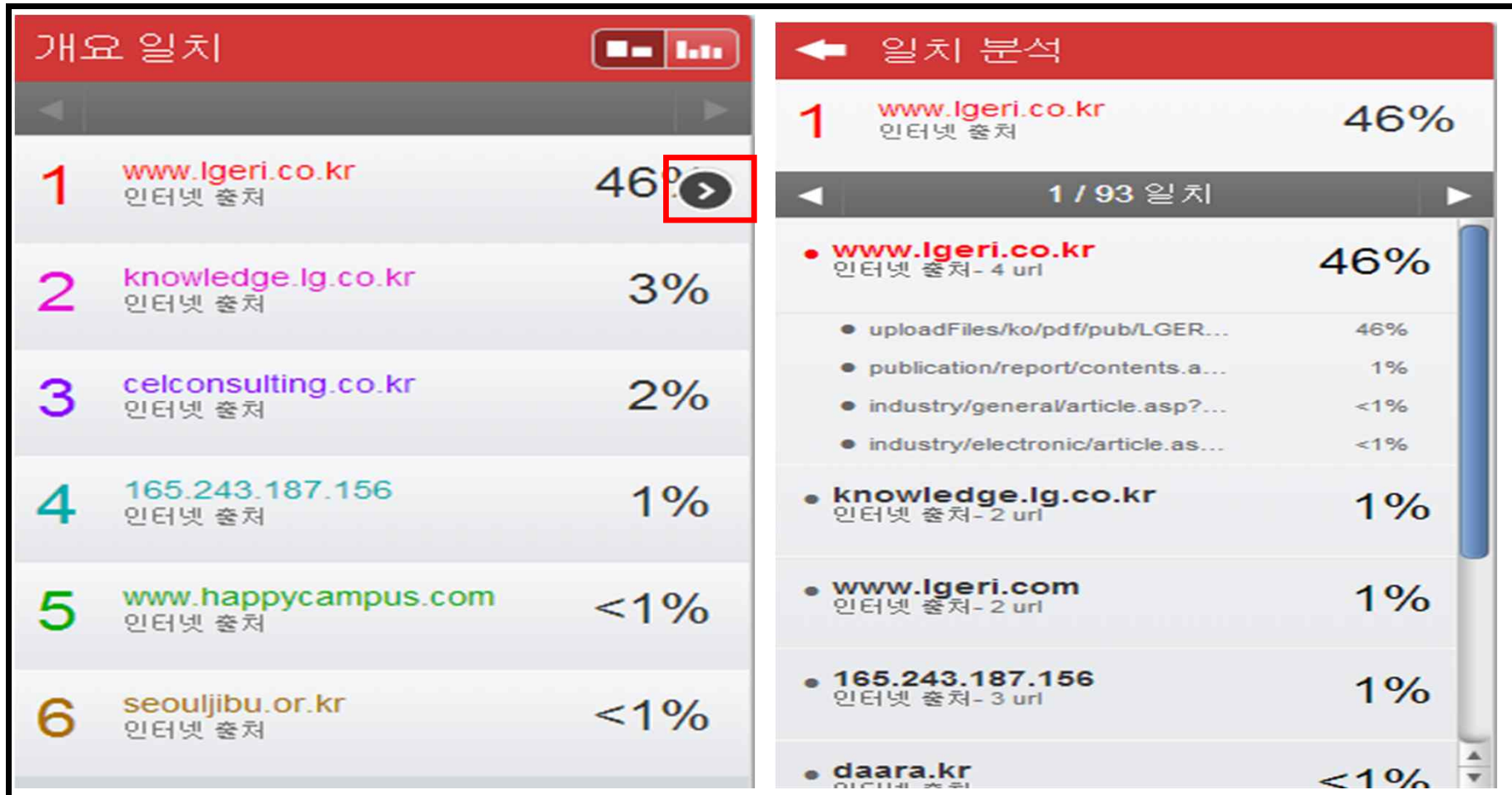
<1%

원문 내용과 유사한 자료의 출처가  
번호 및 색깔로 나열되어 표시

페이지: 17 / 54

텍스트 전용 보고서

#### 4. Originality Check : 출처 확인



**개요 일치**

Rank	Source	Match Percentage
1	www.lgeri.co.kr 인터넷 출처	46%
2	knowledge.lg.co.kr 인터넷 출처	3%
3	celconsulting.co.kr 인터넷 출처	2%
4	165.243.187.156 인터넷 출처	1%
5	www.happycampus.com 인터넷 출처	<1%
6	seouljibu.or.kr 인터넷 출처	<1%

**일치 분석**

1 www.lgeri.co.kr 46%  
인터넷 출처

1 / 93 일치

- www.lgeri.co.kr 46%  
인터넷 출처 - 4 url
  - uploadFiles/ko/pdf/pub/LGER... 46%
  - publication/report/contents.a... 1%
  - industry/general/article.asp?... <1%
  - industry/electronic/article.as... <1%
- knowledge.lg.co.kr 1%  
인터넷 출처 - 2 url
- www.lgeri.com 1%  
인터넷 출처 - 2 url
- 165.243.187.156 1%  
인터넷 출처 - 3 url
- daara.kr <1%

- ▶ 좌측의 화면 처럼 각각의 출처 항목에서 활성화 되는 화살표 클릭 시  
우측과 같이 대표 출처를 포함한 모든 기타 출처의 내역을 확인 할 수 있음

## 4. Originality Check : 필터 적용

**2.나.i 중요한 니치 시장으로 자리매김한 스마트폰 시장**

[그림2-2-1]에서 보듯 물량 규모 측면에서 스마트폰은 2009년 14%, 2010년 19%로 니치 시장에 불과했다. 하지만 스마트폰은 휴대폰 산업의 경쟁환경을 변화시킬 만큼 그 영향력이 컸다. 예를 들어 [그림2-2-1]처럼 2009 ~ 2010년 애플, HTC, 림 등 스마트폰 전문기업들은 일반 휴대폰 제조사 대비 높은 수익성과 매출 상승을 이루며 빠르게 성장해 왔다. 그 가운데 노키아와 LG는 빠르게 매출이 감소하기 시작했으며, 모토로라와 소니는 스마트폰에 집중하며 턴어라운드 노력을 기울였다.

[그림2-2-1] 스마트폰 제 1기 경쟁 현황

Year	Company	Operating Profit (%)	Sales (Billion \$)
2009년	Apple	60%	500
	HTC	15%	300
	RIM	15%	300
	Nokia	15%	300
	LG	15%	300
2010년	Apple	60%	500
	HTC	15%	300
	RIM	15%	300
	Nokia	15%	300
	LG	15%	300

프린트를 위해 현재 보기의 PDF를 다운로드  
프린트를 위해 디지털 수령증의 PDF를 다운로드  
제출된 파일 다운로드하기

필터 및 설정

인용 목록 제외 ☐  
참고 문헌 제외 ☐  
다음 미만의 일치 제외:  
☐ 단어  
☐ %  
☒ 사이즈 별로 제외

선택적 설정  
멀티 컬러 하이라이팅 ☒

변경 사항 적용 새로운 보고서

1. 우측 하단의 깔때기 모양의 아이콘 ( ) 클릭 시 인용 목록 및 서지 정보 제외, 연속된 단어 수 및 %를 제외하고 유사성 검사를 재 실행 할 수 있다.  
(단, 국내 논문 작성 시 해외 논문 작성법과 다르므로 정확한 제외를 위해 간접/직접 인용 시 표시(“ ”)로 구분)
2. 좌측 프린트 아이콘 클릭 시 검사 결과를 PDF 파일 및 디지털 수령증을 다운 받을 수 있음.

#### 4. Originality Check : 출처 제외 기능



1. 교수 계정에서는 출처를 제외하고 재 검사가 가능하며, 우측 그래프바 클릭 시 모든 출처 나열이 된다.




2. 하단의 “출처 제외” 버튼 클릭 시 각각의 출처 좌측에 네모 박스가 생성 됨

#### 4. Originality Check : 출처 제외 기능



3. 제외하고 싶은 출처를 선택하면  
하단의 제외 버튼이 활성화 되면 클릭 시  
출처는 제외되고 재 검사가 진행된다



4. 제외된 출처들은 하단의  아이콘  
클릭 시 확인 할 수 있으며 개별 복구 또는  
모두 복구하여 재 검사 진행 할 수 있음



## 4. Originality Check : 텍스트 전용 보고서

Originality

GradeMark

PeerMark

샘플  
저자: 홍길동

turnitin

53%  
유사  
/0

개요 일치

1

www.lgeri.co.kr  
인터넷 출처

46%

2

knowledge.lg.co.kr  
인터넷 출처

3%

3

celconsulting.co.kr  
인터넷 출처

2%

4

165.243.187.156  
인터넷 출처

1%

www.happycampus.com  
인터넷 출처

<1%

6

seouljibu.or.kr  
인터넷 출처

<1%

2.나. 중요한 니치 시장으로 자리매김한 스마트폰 시장

[그림2-2-1]에서 보듯 물량 규모 측면에서 스마트폰은 2009년 14%, 2010년 19%로 니치 시장에 불과했다. 하지만 스마트폰은 휴대폰 산업의 경쟁환경을 변화시킬 만큼 그 영향력이 컸다. 예를 들어 [그림2-2-1]처럼 2009 ~ 2010년 애플, HTC, 림 등 스마트폰 전문기업들은 일반 휴대폰 제조사 대비 높은 수익성과 매출 상승을 이루며 빠르게 성장해 왔다. 그 가운데 노키아와 LG는 빠르게 매출이 감소하기 시작했으며, 모토로라와 소니는 스마트폰에 집중하며 턴어라운드 노력을 기울였다.

[그림2-2-1] 스마트폰 제 1기 경쟁 현황

2009년

2010년

영업이익률  
60%

영업이익률  
60%

매출액

매출액

레이아웃: 10 / 54

텍스트 전용 보고서

‘텍스트전용보고서’ 탭을 클릭하여  
그림을 제외한 Text 형식의 원문 보기 가능

## 4. Originality Check : 텍스트 전용 보고서



독창성 보고서

처리일자: 09-4월-2014 19:54 KST

ID: 414805689

언어 수: 12547

제출본: 1

샘플  
저자: 홍길동

출처별 유사성	
유사성 지표	53%
Internet Sources:	53%
출판물:	0%
학술 보고서:	0%

문서보기 창

인용 리스트 제외 서지 리스트 제외 사소한 일치 제외 ▼

모드: 최상위의 일치 사항 함께 표시 ▼



54

1 들어가며 2007년 애플의 아이폰 출시와 함께 스마트폰 시장이 열린지 5년이 지났다. 그 사이에 휴대폰 산업의 선형기업이었던 애플이 주류 기업으로 성장했다. 그리고 스마트폰 및 휴대폰 산업의 1인자였던 노키아가 자신이 주도했던 심비안OS를 포기하고 MS의 윈도우 폰 OS를 채택하는 등 점차 시장 지배력을 잃어갔다. 이처럼 스마트폰 시장의 확대로 휴대폰 산업 환경은 기존과 다른 모습으로 재편되었다. 스마트폰이 니치시장이었던 도입기에는 스마트폰 전문 기업들의 성장세가 높았다. 하지만 최근 애플과 함께 한때 스마트폰 시장을 주도하였던 린(RIM; Research In Motion)과 HTC의 성과가 나뉘지고, 스마트폰 대응에 있어 한 발 늦었다고 여겨져 왔던 삼성전자의 상승세가 두드러지고 있다.

이러한 변화는 스마트폰 시장이 니치 시장이었던 도입기와는 다른 경쟁 환경이 도래하고 있으며 새로운 경쟁력을 요구한다는 것을 암시해 준다. 삼성전자의 갤럭시S2 [그림 1-1-1] 주요 업체별 최근 출시된 스마트폰 LG전자 소니 HTC 모토로라 올티머스 LTE 엑스페리아 레이더 4G 레이저 썬 실제로 휴대폰 매장에 가보면 [그림 1-1-1]처럼 비슷한 직사각형 모양에 3.5 ~ 4.x 인치대의 디스플레이를 가진 스마트폰이 진열되어 있다. 예전에는 브랜드마다 기기의 반응 속도 및 OS 버전간에 큰 차이를 보였으나 지금은 과거보다 그 차이가 미미해졌다. 본 보고서는 스마트폰 시장이 니치 시장을 넘어 주류 시장으로 전환되는 등 새로운 변화의 시기를 맞아 휴대폰 시장에서 새로 부상하고 있는 경쟁 요소에 대해 알아보고자 한다. 이를 위해서 첫째, 산업 환경의 변화를 살펴보고, 둘째, 경쟁기업들의 움직임을 살펴보고자 한다. 마지막으로 산업 환경 변화와 경쟁기업의 움직임을 바탕으로 향후 시장동향에 대해 예측해 보고자 한다


2 새로운 국면을 맞이한 휴대폰 시장 스마트폰은 2011년 전체 휴대폰 시장의 1/3에 달하는 수준까지 성장하는 등 대중 시장(Major Market)으로 진입했다. 피쳐폰 시장이 정체되고 더 나아가 하락세가 예상되는 가운데 스마트폰이 휴대폰 시장의 성장을 이끌었다는 점에서 2011년은 의미있는 해였다.

시장 현황 피쳐폰 시대 12.2 11%

- 46% 일치(출처: 인터넷 2014년 04월 09일)  
<http://www.lgeri.co.kr>
- 3% 일치(출처: 인터넷 2013년 11월 02일)  
<http://knowledge.lg.co.kr>
- 2% 일치(출처: 인터넷 2012년 04월 17일)  
<http://celconsulting.co.kr>
- 1% 일치(출처: 인터넷 2013년 06월 09일)  
<http://165.243.187.156>
- < 1% 일치(출처: 인터넷 2014년 03월 23일)  
<http://www.happycampus.com>
- < 1% 일치(출처: 인터넷 2012년 04월 27일)  
<http://seouljibu.or.kr>

## 4. Originality Check : 텍스트 전용 보고서





처리일자: 09-4월-2014 19:54 KST  
ID: 414805689  
문서 수: 12547  
제출본: 1




샘플  
저자: 홍길동

출처별 유사성	
유사성 지표	53%
Internet Sources:	53%
출판물:	0%
학생 보고서:	0%

문서보기 창

[인용리스트 제외](#) [서지리스트 제외](#) [사소한 일치 제외](#)

최상위 일치 보기 | 모든 일치 사항 | 보고서 빠른 보기

- ① 문서보기창 : Document Viewer로 전환되는 버튼
- ② 인용리스트 제외 : 인용정보를 제외한 유사도 % 확인  
서지리스트 제외 : 제출 논문의 제출논문의 reference를 제외한 유사도 %를 확인  
사소한 일치 제외 : 연속된 단어 수 또는 %를 기입하여 제출 버튼 클릭 시 해당 사항 이 적용되어 재 검사 진행

단어 수:	<input type="text" value="6"/>	단어
백분율:	<input type="text" value="0"/>	%
<input type="button" value="제출"/> 또는 <a href="#">취소</a>		

- ③ 모드에서 최상위 일치 보기, 모든 일치 사항 하나씩 보기, 보고서 빠른 보기로 선택하여 확인
- ④ 프린트 아이콘을 클릭하여 출력, 보고서 결과 새로고침, HTML 파일 저장이 가능





5

Q&A

Q. 몇 % 이상이면 표절인가?

A : 우선 유사도 %가 높으면 표절 논문인지 의심 할 수 있지만 반대로 본문 대비 유사도%가 낮더라도 온전히 타인의 창작물을 인용과 출처 없이 도용했다면 표절로 간주 될 수 있습니다. 따라서 유사도 %가 낮더라도 다시 한번 본문에 체크가 된 문장들을 재 확인하여 수정하는 것을 권장 드립니다.

Turnitin은 표절을 판가름 해주는 프로그램은 아니며 본문과의 유사한 문장으로 체크 된 객관적인 출처 및 데이터를 제시하여 표절이 의심되는 지의 여부를 알려주기 때문에 본인 및 기관 내 연구 윤리 부서, 동료 교수님의 의견을 통해 표절 여부를 다시 한번 확인 하셔야 합니다.

Q. Turnitin에서 표절이 발견되지 않는다면 문제가 없는가?

A : 전 세계에 있는 모든 자료를 DB화 하여 비교 대상으로 이용하는 표절 예방 프로그램은 없습니다. 따라서 작성자가 표절하였지만 검사 결과 유사도 %가 나오지 않을 수 도 있습니다. 하지만 프로그램의 DB의 양은 이용기관이 증가함에 따라 지속적으로 증가 및 축적되고 있기 때문에 현재는 표절이 발견되지 않더라도 추후에 표절 문제가 발생할 수도 있습니다. 따라서 논문 지도 교수님 또는 동료 연구자와 Peer review를 통해 좀 더 정확하게 확인, 검토 하시는 것을 권장합니다.

Q. 타 기관의 자료가 유사성이 있는 출처로 나타날 경우 유사성의 여부 및 자료 확인이 가능한 지?

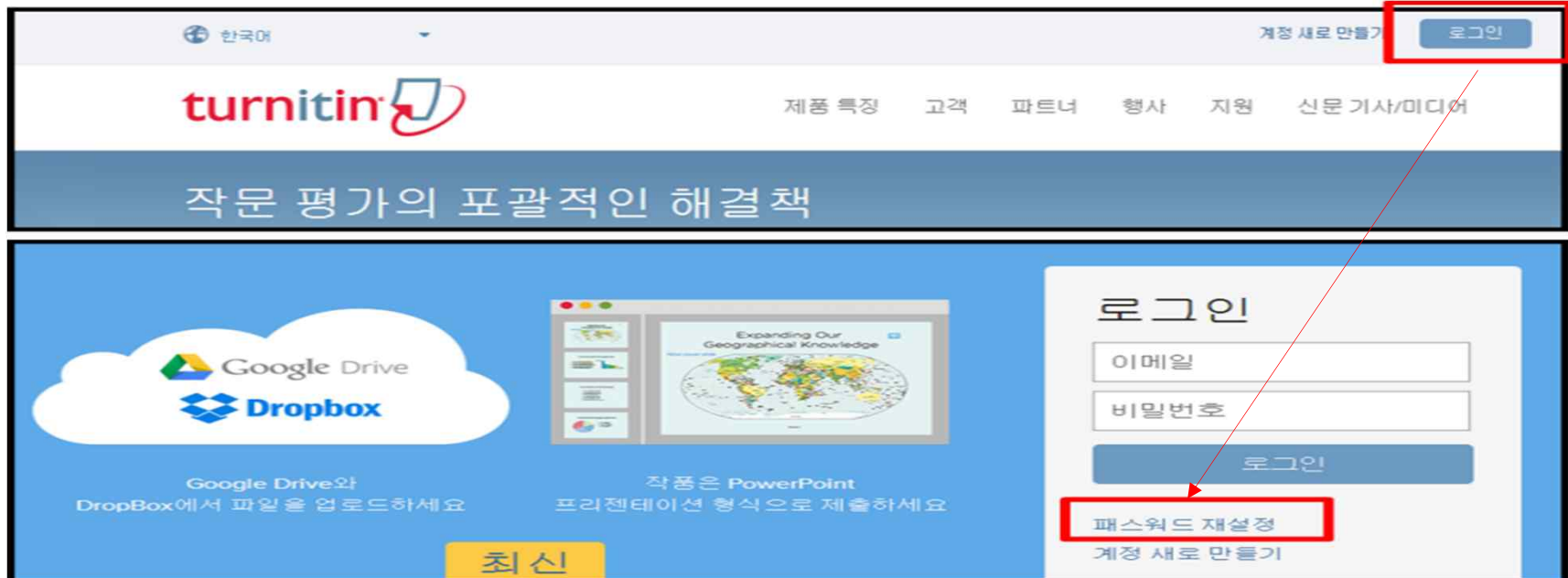
A : 타 기관 자료와 유사하다고 판단되면 기관명 및 몇 % 정도 유사한지 확인이 가능하지만, 원문 확인이 불가능하며 해당 기관의 관리자에게 허락 받아야지만 원문이 확인 된다는 메세지가 나타납니다.

Q. 연구자가 투고 전 Turnitin에 제출한 같은 논문 때문에 출판사나 학회에서 표절로 의심되지 않는가?

A : 출판사의 편집인들은 전문가용 프로그램인 "iThenticate"를 이용하고 있습니다. Turnitin과 iThenticate와의 검사 비교 대상은 다르므로 연구자가 투고 전 Turnitin에 제출한 같은 논문과는 비교가 되지 않으며 표절로 의심되지 않습니다. 따라서 지적 재산권 보호를 위해 저장 되는 것을 권장하고 있으며, 출판사나 학회에서 논문 투고 전 표절 예방 프로그램으로 검사 유무를 문의하는 경우도 있으니 기존 업로드 된 자료의 Turnitin 검사 결과를 PDF 또는 Html 파일로 PC로 다운로드하여 보관하시는 것을 권장합니다.

## 5. Q&A

### 비밀번호 분실 시 재 설정 방법



The image shows the Turnitin homepage. At the top right, there are links for '계정 새로 만들기' (Create new account) and '로그인' (Login), with the '로그인' link highlighted by a red box. Below the Turnitin logo, there are navigation links: '제품 특징' (Product features), '고객' (Customers), '파트너' (Partners), '행사' (Events), '지원' (Support), and '신문 기사/미디어' (News/Media). A large banner below these links reads '작문 평가의 포괄적인 해결책' (Comprehensive solution for writing evaluation). Below the banner, there are three main sections: 'Google Drive' and 'Dropbox' logos with the text 'Google Drive와 DropBox에서 파일을 업로드하세요' (Upload files from Google Drive and DropBox); a central image of a PowerPoint presentation titled 'Expanding Our Geographical Knowledge'; and a '로그인' (Login) section with fields for '이메일' (Email) and '비밀번호' (Password), a '로그인' button, and a '패스워드 재설정' (Reset password) link highlighted by a red box. A red arrow points from the '로그인' link in the top right to the '패스워드 재설정' link in the login section.



The image shows the '사용자 패스워드 재설정하기' (Reset user password) form. At the top, it says '사용자 프로필을 만들 때 사용한 이메일 주소를 입력하십시오.' (Enter the email address you used when creating your user profile). Below this, there are two input fields: '이메일 주소' (Email address) and '귀하의 성' (Your last name). The '이메일 주소' field is highlighted by a red box and contains the text 'OOOOOOO@hankook.ac.kr'. The '귀하의 성' field is also highlighted by a red box and contains the text '김'. A text box on the right side of the form contains the text '가입시의 이메일 주소와 성을 기입' (Enter the email address and last name at the time of registration).

## 5. Q&A

### 사용자 패스워드 재설정하기

보안 질문에 대한 답변을 기억하면, 아래에 입력하십시오. 완료시, "다음"을 클릭하십시오.

보안용 질문

What is your favorite music group?

답변 생략 가능

답변

[답변을 잊어 버리셨습니까?](#)

### 사용자 패스워드 재설정하기

귀하의 패스워드를 재설정하기 위한 링크가 여기에 발송되었습니다:

메일로 발송된 링크를 사용하여 24시간 내 귀하의 패스워드를 변경하실 수 있습니다.

#### ☆ Reset your Turnitin password

보낸 사람: ☆ Turnitin No Reply<noreply@turnitin.com> 주소록에 추가 | 수신차단하기

받는 사람: <da2side@naver.com>

가입 된 이메일에서 재 설정 메일 수신

Dear

To reset your Turnitin password, please [click here](#) and follow the instructions provided.

If you have trouble clicking on the link provided, you may copy and paste the following URL into your browser:

[https://www.turnitin.com/login\\_reset.asp?lang=none&id=3392245615122e897dc31a7049a99106](https://www.turnitin.com/login_reset.asp?lang=none&id=3392245615122e897dc31a7049a99106)

This link will expire in 24 hours. If you receive a message stating that the link has expired, please click [here](#) to request a new 'password reset' link.

You may also copy and paste the following URL into your browser to request a new 'password reset' link:

[https://www.turnitin.com/password\\_reset1.asp?lang=none](https://www.turnitin.com/password_reset1.asp?lang=none)

Thank you for using Turnitin,

The Turnitin Team



**THANK YOU !**